磐田市新型コロナウイルス感染症対策本部 第19回本部会議

と き: 令和2年12月10日(木)午後4時00分~ ところ: 本庁舎4階 大会議室

次 第

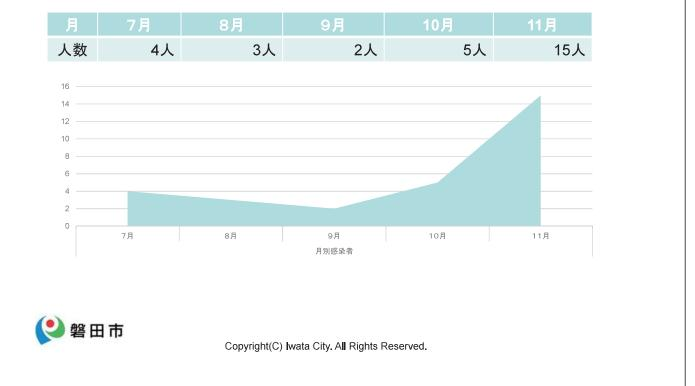
- 1. 開 会
- 2. 議 事
 - (1)市内の新型コロナウイルス感染症患者の状況について【健康福祉部】 資料1 市内陽性者の分析
 - (2)高齢者施設、障害者施設への立入調査について【健康福祉部】 資料2 市内高齢者・障害者施設において「新型コロナ感染者の発生」と 「クラスター化」をさせないために(案)
 - (3) 磐田市新型コロナウイルス感染症対策「作業部会」の設置について 資料3 作業部会の設置(案)
 - (4)年末年始の対応について
 - (5)各部局からの報告について
 <健康福祉部>新型コロナウイルスワクチンに関する情報提供
 <企 画 部>新型コロナウイルス感染症対策関連事業【一覧】
 <議会事務局>議会で新型コロナ感染者等が発生した場合の対応
- 3. その他
- 4. 閉 会

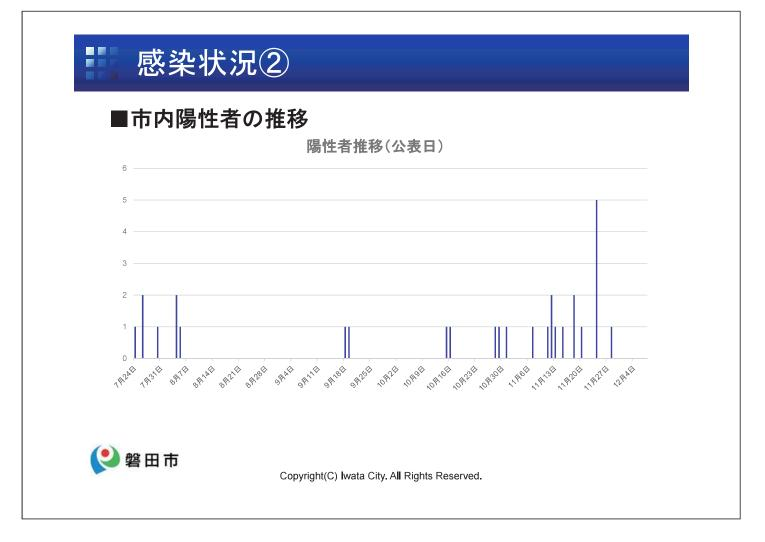


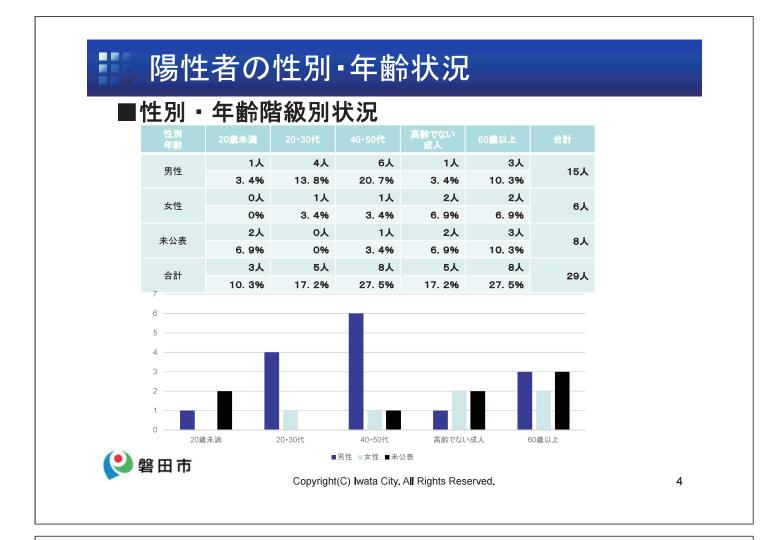
シン	同市町の	次 况	(R2. 12. 1現在	(R2.12.2静岡	岡新聞朝刊より))
番号	市町名	- 미시	陽性者數	陽性者割合	
1	伊東市	69,215	109	0.157%	
2	熱海市	37,042	51	0.138%	
-	伊豆の国市	48,860	44	0.090%	
	静岡市	702,395	617	0.088%	
	浜松市	804,780	522	0.065%	
	南伊豆町	8,321	5	0.060%	
	伊豆市 焼津市	30,952 139.876	12	0.039%	
	清水町	32,596	12	0.039%	
-	三島市	110.352	39	0.035%	
	富士市	254,110	87	0.034%	
10.5	富士宮市	132.961	45	0.034%	
-	小山町	18,781	6	0.032%	
	湖西市	59,678	19	0.032%	
15	島田市	98,757	31	0.031%	
16	藤枝市	145,550	38	0.026%	
17	7 沼津市	195,986	51	0.026%	
18	西伊豆町	7,954	2	0.025%	
19	牧之原市	45,990	10	0.022%	
	市川市	117,931	23	0.020%	
	袋井市	88,234	17	0.019%	
	曾田市	170,038	32	0.019%	35市町中21番目の感染状況
	長泉町	43,558	8	0.018%	
24	御殿場市	88,856	15	0.017%	

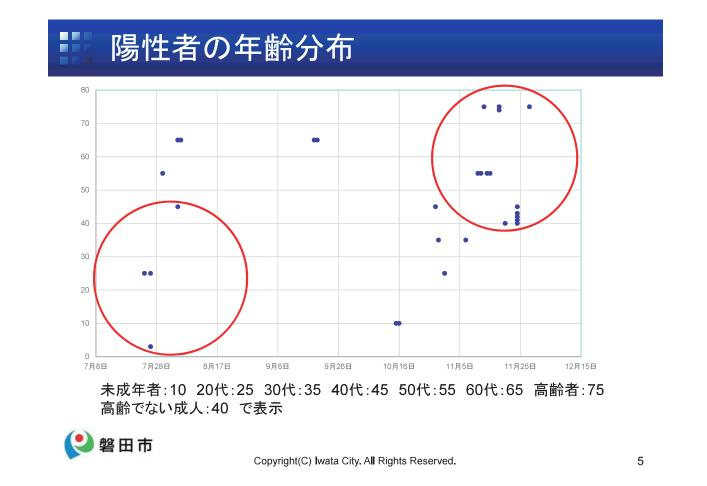
感染状况①

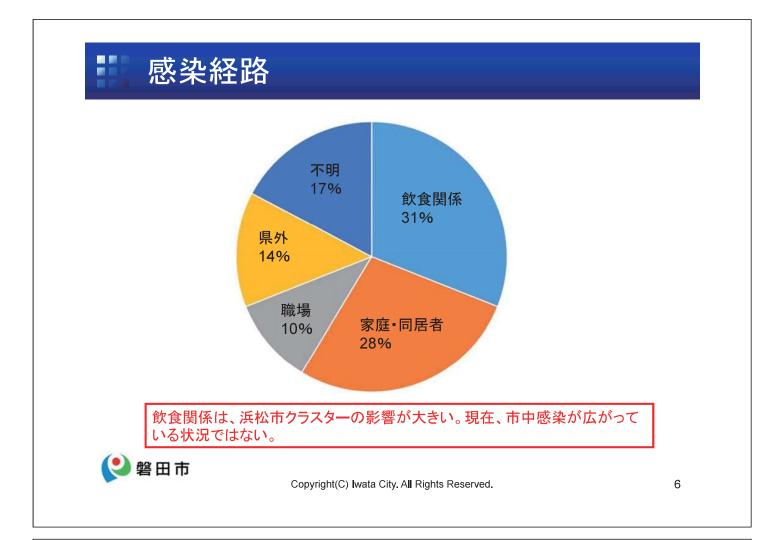
■月別陽性者数











症状からみた状況

■症状の有無

	件数	割合
症状有	23人	79.3%
無症状	6人	20.7%
合計	29人	100.0%

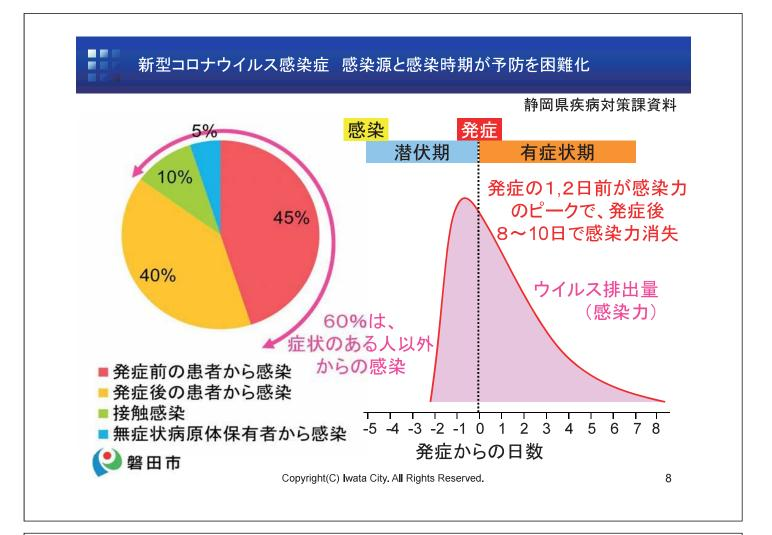
■発症時と公表時の症状の傾向

症状	件数	割合
発熱	16	35.6%
頭痛	5	11.1%
咳	9	20.0%
鼻水・鼻づまり	4	8.9%
候痛み	3	6.7%
味覚異常	1	2.2%
胸の痛み	1	2.2%
身体痛・倦怠感	6	13.3%
息苦しさ	0	0.0%

公表時症状	A Real Galaction	※複数回答		
症状	件数	割合		
発熱	7	26.9%		
頭痛	2	7.7%		
咳	6	23.1%		
鼻水・鼻づまり	2	7.7%		
候痛み	1	3.8%		
味覚異常	4	15.4%		
胸の痛み	0	0.0%		
身体痛・倦怠感	3	11.5%		
息苦しさ	1	3.8%		

 $\label{eq:copyright} \mbox{Copyright}(\mbox{C}) \mbox{ Iwata City. All Rights Reserved.}$

※無症状者6人は含まない。



参考資料

	涙 厚	の正義			
感边	患者 (確定例)	臨床的特徴等から新型コロナウイルス感染症が疑われ、かつ、 検査により新型コロナウイルス感染症と診断された者			
染 源 無症状病原体 保有者		臨床的特徴を呈していないが、検査により新型コロナウイルス 感染症と診断された者			
感染可	患者 (確定例)	新型コロナウイルス感染症を疑う症状を呈した2日前から入院 等待機開始までの間			
。 能 期 間	無症状病原体 保有者	陽性確定した検体採取日の2日前から入院等の待期期間まで の間			
濃厚接触	 ・同居あるいは長時間の接触(車内、航空機内等を含む)があった者 ・適切な感染防護無しに診察、看護若しくは介護していた者 ・気道分泌液もしくは体液等の汚染物資に直接触れた可能性が高い者 ・手で触れることの出来る距離(目安として1メートル)で、必要な感染予防策なしで、15分以上の接触があった者(周辺の環境や接触の状況等個々の状況から感染性を総合的に判断する。 				
۽ 🌖	国立感染症研究所感染症;	を学センター「新型コロナウイルス感染症患者に対する積極的疫学調査実施要領」令和2年5月29日版より			

■濃厚接触者の定義

◆静岡県内の状況【令和2年12月9日現在】

(1) 感染者数 <u>1/30~12/9 累計 2,030名</u>

<1/30~9/30:543 名。10/1~10/31:118 名。11/1~11/30:965 名。12/1~12/9:404 名>



保健所名	市町名	陽性者数
賀茂	â†	12人
	下田市	2人
	東伊豆町	2人
	河津町	-
	計 下田市 束伊豆町	5人
	松崎町	1人
	西伊豆町	-
	非公開	2人
熱海	ät	163人
	熱海市	49人
	伊東市	113人
	非公開	1人
東部	it .	212人
	沼津市	55人
	三島市	43人
	裾野市	9人
	下田市 東伊豆町 河津町 南伊豆町 松崎町 西伊豆町 非公開 計 熱海市 伊東市 非公開 記 計 沼津市 三島市 福野市 伊豆市 伊豆市 伊豆の国市 函南町 清水町 長泉町 非公開 端職場市 小山町	12人
		45人
	函南町	7人
	清水町	12人
	長泉町	8人
	非公開	21人
御殿場	āt	28人
	御殿場市	15人
	小山町	4人
	非公開	9人

保健所名	市町名	陽性者数
富士	ät	150人
	富士市	103人
	富士宮市	46人
	非公開	1人
静岡市	静岡市	616人
中部	at	159人
	島田市	32人
	焼津市	67人
	藤枝市	41人
	牧之原市	16人
	吉田町	2人
	川根本町	-
	非公開	1人
西部	āt	123人
	磐田市	33人
	掛川市	25人
	袋井市	18人
	御前崎市	5人
	菊川市	人8
	湖西市	19人
	森町	4人
	非公開	11人
浜松市	浜松市	510人
その他	県外・非公開・調査中	57人

総計 2,030人

(2) 感染者集団 (クラスター)の状況

静岡県新型コロナウイルス感染症対策本部 第15回本部員会議(12月4日)資料より

No.	認定日	所在地	施設の種類	感染 者数	20	11月14日	静岡市6	カラオケを伴う飲食店B※	12
1	7月17日	1熱海市1	カラオケを伴う飲食店	13	21	11月18日	静岡市7	カラオケを伴う飲食店	E
2	7月23日	2浜松市1	接待を伴う飲食店	51	22	11月18日	静岡市8	病院(済生会病院)	33
3	7月24日	浜松市2	接待を伴う飲食店	10	23	11月18日	浜松市8	接待を伴う飲食店	31
4	7月27日	熱海市2	演奏を伴う飲食店	9	24	11月18日	浜松市9	接待を伴う飲食店	20
5	7月30日	3富士市1	接待を伴う飲食店	6	25	11月20日	静岡市9	カラオケを伴う飲食店C*	Ę
6	8月12日	4静岡市1	飲食店	5	26	11月21日	静岡市10	カラオケを伴う飲食店	(
7	8月12日	浜松市3	スポーツクラブ	5	27	11月22日	8沼津市1	接待を伴う飲食店	23
8	8月17日	5御殿場市1	接待を伴う飲食店	8	28	11月23日	9伊東市1	カラオケもあるバー	- 1(
9	8月25日	静岡市2	工場	7	29	11月25日	静岡市11	接待を伴う飲食店	
10	9月5日	富士市2	スナック	9	30	11月27日	静岡市12	デイサービス事業所	26
11	9月30日	静岡市3	住宅	5	31	11月29日	伊東市2	カラオケもあるスナック	
12	10月27日	浜松市4	同業者の集まり	23	32	11月29日	富士市3	工場	(
13	10月28日	6伊豆の国市1	病院(順天堂静岡病院)	19	33	11月29日	富士市4	読書会	13
14	11月6日	浜松市5	有料老人ホーム	6	34	11月29日	富士市5	事業所	Ę
15	11月6日	浜松市6	グループホーム	22	35	11月30日	静岡市13	接待を伴う飲食店	1
16	11月8日	7焼津市1	事業所	9	36	11月30日	富士市6	遊技施設	
17	11月11日	静岡市4	学校&バイト	56				飲食店20、接待9、	
18	11月14日	浜松市7	病院(遠州病院)	14	計	36件	9市	カラオケ8 病院3、高齢者施設3	51
19	11月14日	静岡市5	カラオケを伴う飲食店A※*	8	-	× N	019と20の雨	店利用4人、* No.19と25の両」	主利田1

静岡県内の感染者集団(クラスター)の状況 11月30日時点

・合計 36 件の内 23 件が 11 月に発生しており、感染者が急増する要因となっている。

・形態では、飲食店が20件、うち接待を伴う飲食店9件、カラオケ店9件となっている。

・地域的には、静岡市が13件、浜松市が9件、富士市が6件、伊東市2件などである。

○12月8日現在 静岡県内の発生数:43件

資料以降の主な発生:(静岡市)不二電子工業(株)本社工場、(牧之原市)榛原総合病院

(3) 県内感染症指定医療機関等の入院状況(12月9日正午現在)

施設等	感染症 指定 医療機関	一般 病院	計	うち 重症者	宿泊施設	確保病床	確保宿泊 療養施設
施設数	9施設	23施設	32施設	7施設	3施設	37施設	3施設
人数等	66人	102人	168人	12人	44人	348床	379人
○退院者業	5(自字痻養者	• 死亡退院	(19人)会ま	$(P) \cdot 1 386 $		8	

○ 追院 (19人) 吉む): 1,380人 ○ 自宅待機者数(入院調整中)及び自宅療養者数: 396人

(4) 地域別及び重傷者の病床占有率(12月9日正午現在)

区分	入院者数	確保病床数	病床占有率
県東部地域	58	80	72.5%
県中部地域	76	114	66.7%
県西部地域	34	154	22.1%
県全体	168	348	48.3%
重症者	12	29	41.4%

資料2

R2.12.10 健康福祉部

市内高齢者・障害者施設において「新型コロナ感染者の発生」と 「クラスター化」をさせないために(案)

(現在)

県:高齢者、障害者施設(2,300施設)に11/9注意喚起発出

市:【障害者施設】訪問中(チェックリストにより) 29 施設中、6 施設済 県の「感染予防チェックリスト」(入所、通所、計画相談事業所別) を持参し、ヒアリング

【高齢者施設】注意喚起メール発出 11/12(1回目)、11/24(2回目) 内容:チェックリスト、市立総合病院 YouTube チャンネル

(今後)

実態把握(アンケート方式:一斉メールにて)

【高齢者施設】①チェックリストなどを参考にしながら、マスク、消毒の徹底をしていますか?
 ②施設を運営する上で、感染症予防対策に不安を感じていることは?
 ③施設内のゾーニングなどを含め、専門職(例:市立総合病院感染症専門職)による施設内での無料指導・アドバイスを希望しますか?

【障害者施設】 ②と ③

専門的観点で施設内立入り

想定対象施設

高齢者施設…グループホーム 15 施設、通所(地域密着型分) 14 施設 + 特養など 障害者施設…29 施設

手法、スケジュール

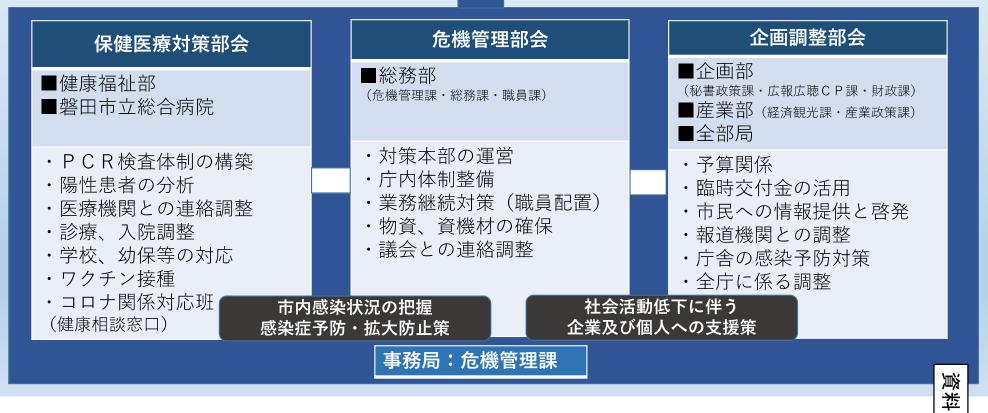
R 2 年 12 月 中旬: P T 立上げ(福祉課、高齢者支援課、健康増進課) 実態把握、とりまとめ

R3年1月~ 施設内立入指導、アドバイス

新型コロナウイルス感染症対策「作業部会」の設置(案)

新型コロナウイルス感染症の全国的な拡大及び長期化が想定される中、感染症対策と経済対策を一体的に推進するとと もに、庁内各部局の連携を図りながら、今後、必要な対策や政策を迅速かつ効率的に推進するために、対策本部の下部 組織として、以下の「作業部会」を設置する。

新型コロナウイルス感染症対策本部



ω